Basic drawing of VPTT
RIE with outside dimensions
Information:
http://panda-wiki.gsi.de:80/cgi-bin/view/EMC/ForwardEndcapEMC



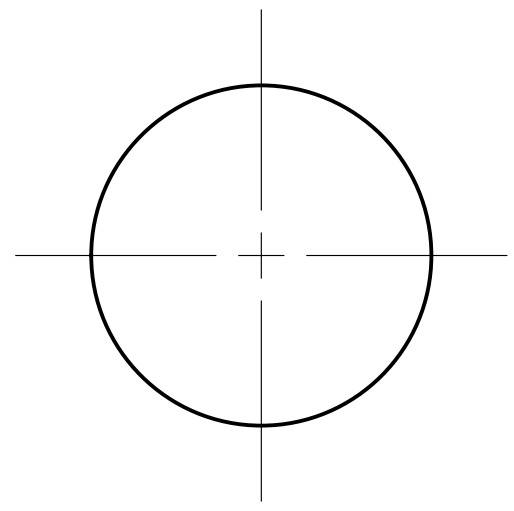

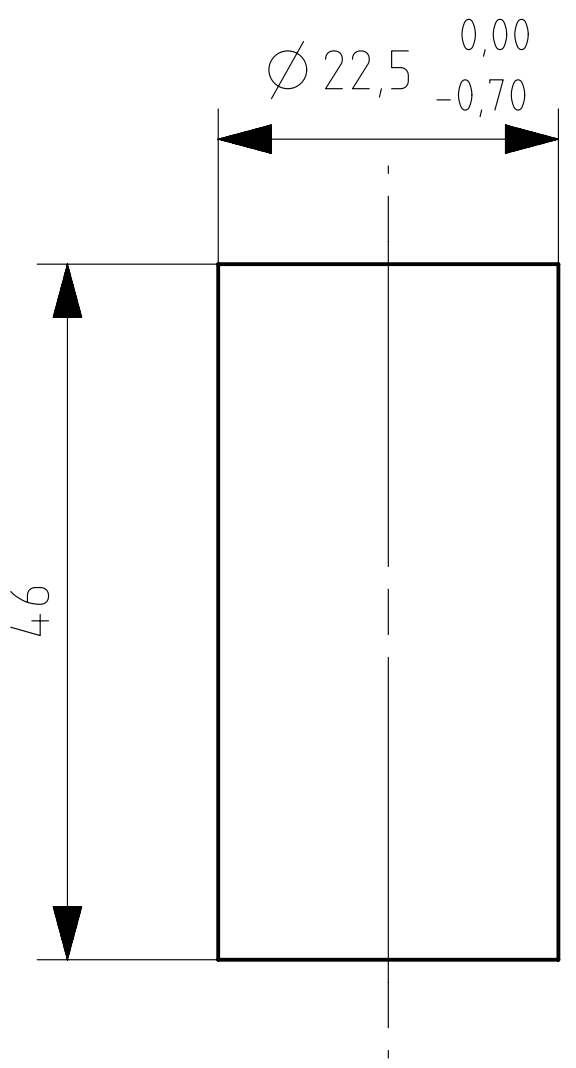

Projectcode	624001
Werkorder	G702

Afmeting –	Materiaal –	Werkstofnr –	Opmerking
Volgens –	Volgens –	Massa – [kg]	–

Vorm- en plaatstol. volgens NEN-ISO 1101	Maattoleranties vlgs NEN-ISO 406	Algemene Toleranties NEN-ISO 2768-1 m	Ruwheid volgens NEN 3634	mm

		Datum:	Naam:	Project: FW ENDCAP
	Ontw	xx-xx-xxxx	–	Groep: GSI PANDA
	Get	23-10-2009	H.A.J.Smit	Benaming: VPTT outside dimensions
	Cont	–	–	

Schaal 1:1

A4

Kernfysisch Versneller Instituut
Zernikelaan 25 9747AA Groningen

Tekening nummer:
VPTT_dwg

Blad 1
Van 1

–	–	–	Samenstelling tekening
R	Wijziging	Datum	–

Hoekmaten	l-min hoekzijde	0-10	10-50	50-120	120-400	400-
	tolerantie	±1°	±0°30'	±0°20'	±0°10'	±0°5'

Gebroken kanten	0,5-3	3-6	6- [mm]
	±0,2	±0,5	±1 [mm]

NEN-ISO 2768-1m Lineaire maten	Nominale maten	0,5-3	3-6	6-30	30-120	120-400	400-1000	1000-2000	2000-4000 [mm]
	Tolerantie	±0,1	±0,1	±0,2	±0,3	±0,5	±0,8	±1,2	±2 [mm]